piqueoempresarial

CONTÁCTENOS. Envíenos las novedades sobre su empresa a piqueoempresarial@comercio.com.pe. Los datos para la edición del día siguiente se reciben solo hasta las 2 p.m. El Diario se reserva el derecho de seleccionar y editar las notas. La confirmación de la recepción se la haremos saber a través del mismo medio electrónico.

LG lanza nuevo modelo de celular

Venus KF600 es el último celular que lanzó al mercado la firma LG Mobile. El equipo cuenta con una exclusiva pantalla LCD con tecnología InteractPad, que revoluciona la interacción con el usuario gracias a su teclado táctil interactivo y que, deslizado hacia arriba, descubre un teclado convencional. El celular, disponible en Movistar, tiene funciones multimedia avanzadas, una cámara de foto y video de 3 megapíxeles, conexión a Internet y reproductor de MP3 y radio FM.

LAN proyecta alza de sus ingresos

Los ingresos de la aerolínea chilena LAN Airlines crecerían por encima de 13% durante el 2008, para alcanzar más de US$4.000 millones, estimó el vicepresidente de Finanzas Corporativas de la firma, Alejandro de la Fuente. Los mayores ingresos se sustentarían en un aumento previsto de las frecuencias de vuelos y rutas de la firma, lo que se reflejaría en una alza el tráfico de pasajeros en alrededor de un 20% este año, según proyectó el ejecutivo. LAN es la principal aerolínea de Chile, con unidades de operación en el Perú, Ecuador y Argentina. Tuvo ingresos por US$3.524 millones el 2007 y sus utilidades alcanzaron un récord de US$308,3 millones.

Sodexo renueva con Atento

Sodexo fue elegida por segundo año consecutivo por Atento Perú para brindar servicios de alimentación, cafeterías y eventos a los más de 7.000 trabajadores de la empresa, en sus sedes de Ate-Vitarte y Los Olivos. "Es una gran satisfacción para Sodexo que Atento Perú nos renueve su confianza. Ello significa mayor responsabilidad para atender sus necesidades y requerimientos", señaló Alfredo García-Pye, gerente general de Sodexo Perú.

CIFRAS DE MASTERCARD

NANCY CHAPPELL/ARCHIVO

Crece colocación de tarjetas EMV

Mastercard anunció que hasta el 2007 colocó más de 300 millones de tarjetas con el sistema de autenticación EMV alrededor del mundo. Solo en América Latina la colocación creció más de 400% en dos años, informó la compañía.

Telefónica anuncia emisión de bonos

Telefónica del Perú subastará hoy bonos corporativos hasta por S/.30 millones, informó a Reuters el agente colocador Continental Bolsa. Los recursos captados se usarán para financiar capital de trabajo, realizar inversiones o reestructurar pasivos del emisor. La emisión forma parte del cuarto programa de bonos de Telefónica del Perú.

Ayuda en Acción y el grupo Santander en Villa El Salvador

La Casa Infantil Juvenil de Arte y Cultura (CIJAC) y la Institución Educativa 7091-República del Perú recibieron proyectos financiados por Ayuda en Acción y la visita del presidente de dicha ONG, el español Jaime Montalvo Correa. También participó en la cita el consejero y director general del grupo Santander, Francisco Luzón. La ocasión sirvió para que Montalvo anunciara la incorporación de Luzón como nuevo miembro del Patronato de Ayuda en Acción en España.

UPC concluye estudio educativo

La UPC presentó los resultados de su investigación sobre buenas prácticas educativas en los colegios particulares que tuvieron el mayor rendimiento, durante cinco años, en el Pronóstico de Potencial Universitario (PPU). Se evaluó a alumnos de quinto de secundaria en aptitud numérica y verbal y en habilidad lógico-analítica. Entre otras cosas, el informe demuestra que uno de los factores para el buen rendimiento de los alumnos es que los profesores cuenten con capacitación constante, no solo en cursos y talleres, sino también en maestrías, con apoyo parcial por parte de los colegios.

Gemalto publica resultados del 2007

Gemalto, compañía especializada en seguridad digital, facturó 1.631 millones de euros durante el 2007, para alcanzar una ganancia bruta de 500 millones de euros y una ganancia neta de 89 millones de euros, informó Olivier Piou, máximo funcionario ejecutivo de la compañía. Formada en el 2006 y con operaciones en el Perú, Gemalto cuenta con más de 85 oficinas en 40 países y alrededor de 10.000 empleados. Piou informó que sus gastos operativos llegaron a 420 millones de euros, mientras que la ganancia operativa sumó 84 millones de euros.

finanzasenelPerúyelmundo

ayer, jueves 10 de abril del 2008

BOLSA DE VALORES DE LIMA

Reporte de valores negociados, cotizaciones e indicadores del día jueves 10 de abril del 2008

Acciones	45´073.596	General	17.792,45	-1,34%
Bonos	440´182.158	Selectivo	29.711,73	-1,51%
Reporte	12´287.428	Perú-15	35.061,19	-1,56%
Total	**497´543.182**	Inca	95,95	-1,28%

VALORES	COTIZACIONES Fecha	Anterior	Apertura	Cierre	PROPUESTAS Compra	Venta	Nº Acciones	Monto efectivo en S/.	Nº Oper	INDICADORES Var% cotizac. anterior	En 20 últimos precios Máx.	Mín.	Var% lucrativa 22/12/07	Frec% negoc. de la acción	Capitalización bursátil (mill. S/.)
BANCOS							**52.210**	**464.113**	**20**						**16.653.111**
BBVA Continental	09/04	11,00	11,03	10,90	10,50	10,80	18.153	198.366	10	-0,91	11,20	9,80	15,96	100,00	9.296.565
Financiero Pref.	08/04	0,46	0,47	0,47	0,44	0,46	32.445	15.249	2	2,17	0,54	0,47	6,82	75,00	35.999
Scotiabank Perú	09/04	160,00	155,00	154,00	136,00	157,00	1.612	250.498	8	-3,75	160,00	147,00	13,24	100,00	7.320.547
SEGUROS							**25.000**	**69.250**	**4**						**695.474**
Rímac-Internacional	07/04	2,80	2,80	2,75	2,75	2,80	25.000	69.250	4	-1,79	2,90	2,75	-26,67	40,00	695.474
INMOBILIARIAS							**9.590**	**9.483**	**2**						**194.513**
LP Holding	09/04	0,75	0,75	0,75	0,00	0,80	4.500	3.375	1	0,00	0,80	0,60	10,29	75,00	128.587
Los Portales	14/03	1,20	1,20	1,20	0,00	0,00	5.090	6.108	1	0,00	1,20	1,20	-4,00	10,00	65.926
AGRARIAS							**3.901.478**	**1.141.079**	**164**						**1.696.007**
E.A Casa Grande	09/04	8,90	9,00	9,00	8,95	9,00	31.016	279.117	22	1,12	9,27	8,80	-25,31	100,00	758.007
E.A Laredo	09/04	40,00	40,51	40,00	38,50	40,00	600	24.153	2	0,00	40,52	40,00	-0,50	40,00	462.535
E.A Pomalca *	09/04	0,77	0,77	0,75	0,74	0,75	376.647	287.556	35	-2,60	0,83	0,71	-11,77	100,00	236.333
E.A Pucalá	09/04	2,70	2,69	2,70	2,70	2,80	13.005	35.074	13	0,00	2,90	2,46	-31,65	100,00	56.351
E.A Tumán	09/04	5,69	5,69	5,70	5,70	5,80	90.387	515.179	92	0,18	6,24	5,60	-14,54	100,00	182.781
INDUSTRIALES COMUNES							**1.336.106**	**2.447.892**	**163**						**13.578.213**
Alicorp	09/04	2,90	2,90	2,89	2,85	2,90	142.373	412.762	9	-0,35	2,95	2,85	0,35	95,00	2.094.236
Austral Group	09/04	0,49	0,49	0,47	0,46	0,47	894.606	421.335	51	-4,08	0,69	0,47	-7,84	100,00	772.381
Cemento Andino	09/04	978,22	990,00	965,00	950,00	965,00	56	55.320	4	-1,35	1.010,00	965,00	-14,65	100,00	268.642
Cementos Lima	09/04	80,35	79,40	79,40	79,00	79,50	1.650	131.010	3	-1,18	80,50	75,00	-4,18	100,00	2.931.974
Cementos Pacasmayo	09/04	5,45	5,40	5,40	5,35	5,40	10.844	58.558	11	-0,92	5,45	4,95	4,85	100,00	1.945.721
Co. Aceros Arequipa	09/04	4,50	4,74	4,50	4,40	4,50	36.000	162.240	5	0,00	4,85	4,20	-12,62	80,00	2.152.771
Lima Caucho	09/04	0,77	0,00	0,00	0,66	0,77	1.000	770	1	0,00	0,91	0,77	-26,67	15,00	6.328
Owens Illinois Perú	09/04	7,61	7,61	7,70	7,61	0,00	15.899	122.398	2	1,18	7,70	7,70	0,00	5,00	311.228
Refinería La Pampilla	09/04	40,00	40,00	39,50	39,00	39,50	10.615	415.927	23	-1,25	40,00	35,90	33,90	100,00	142.453
Siderúrgica del Perú	09/04	3,05	3,00	2,99	2,96	2,99	223.063	667.572	54	-1,97	3,09	2,65	1,70	100,00	2.952.479
MINERAS COMUNES							**984.709**	**9.732.675**	**284**						**21.645.967**
Atacocha	09/04	8,10	8,10	8,10	0,00	8,40	4.500	36.450	2	0,00	8,70	8,00	6,58	90,00	1.086.059
Atacocha "B"	09/04	7,30	7,10	7,09	6,90	7,09	48.756	343.145	24	-2,88	7,51	7,05	-1,80	100,00	105.626
El Brocal	09/04	39,41	39,41	39,45	39,45	39,48	6.568	259.181	18	0,10	42,90	38,30	16,03	100,00	4.098.614
Gold Fields la Cima	09/04	51,50	50,00	48,00	46,50	50,50	13.880	669.540	15	-6,80	51,50	40,97	5,50	95,00	2.550.994
Milpo	09/04	9,35	9,50	9,10	9,05	9,10	628.358	5.845.416	43	-2,67	9,83	6,60	26,39	100,00	281.181
S.M Cerro Verde (US$)	09/04	27,80	27,80	27,40	27,40	27,50	13.482	372.907	51	-1,44	28,00	25,35	3,01	100,00	9.591.535
Volcan B	09/04	8,30	8,25	8,20	8,18	8,20	269.165	2.206.036	131	-1,21	8,89	7,95	7,88	100,00	3.931.958
SERVICIOS PÚBLICOS							**206.809**	**521.273**	**69**						**11.608.193**
E.Eléctrica de Piura B	09/04	5,80	5,66	5,65	5,45	5,90	3.100	17.526	3	-2,59	6,20	5,50	-13,08	70,00	310.701
Edegel	09/04	1,62	1,62	1,62	0,00	1,61	16.360	26.503	5	0,00	1,62	1,50	3,19	100,00	3.240.000
Edelnor	09/04	2,45	2,45	2,45	0,00	2,40	2.016	4.939	1	0,00	2,50	2,27	-7,55	85,00	2.544.482
Electronorte *	08/04	0,61	0,58	0,58	0,58	0,60	10.000	5.800	1	-4,92	0,65	0,58	-6,45	80,00	17.808
Telefónica B	09/04	5,45	5,45	5,31	5,31	5,48	85.333	466.505	59	-2,57	5,50	3,38	22,07	100,00	5.495.202
DIVERSAS COMUNES							**217.791**	**1.367.905**	**34**						**9.603.842**
Ferreyros	09/04	6,10	6,05	5,95	5,90	6,00	11.056	66.228	6	-2,46	6,23	5,80	-7,03	95,00	1.397.493
Graña y Montero	09/04	6,25	6,25	6,25	6,20	6,25	205.699	1.285.619	21	0,00	6,30	6,08	4,17	85,00	2.676.399
Telf. Móviles Perú Ho.	08/04	15,50	15,50	15,50	15,50	16,70	1.036	16.058	7	0,00	16,75	13,40	-34,87	80,00	5.529.950
INDUSTRIALES DE INVERSIÓN							**340.471**	**770.407**	**61**						**1.234.291**
ABB S.A de Inv.	09/04	1,03	1,00	1,00	0,98	1,00	10.000	10.000	1	-2,91	1,13	0,97	-23,08	35,00	7.428
Cementos Lima Inv.	09/04	7,35	7,30	7,25	7,30	7,90	18.700	136.335	14	-1,36	7,40	6,30	2,59	100,00	345.833
Cementos Pacasmayo Inv.	09/04	4,15	4,10	4,11	4,11	4,40	1.500	6.155	2	-0,96	4,15	3,90	-3,29	65,00	174.776
Co. Aceros Arequipa Inv.	09/04	3,79	3,79	3,75	3,75	3,77	75.499	285.321	9	-1,06	3,90	3,60	-12,79	100,00	607.719
Co. J.R. Lindley Inv.	09/04	1,35	1,36	1,35	1,35	1,36	110.264	149.156	17	0,00	1,38	1,23	3,85	100,00	14.974
Goodyear Inv.	04/04	1,70	1,70	1,70	1,70	0,00	13.000	22.100	2	0,00	1,80	1,70	-5,56	25,00	34.517
Motores D. Andinos Inv.	09/04	3,15	3,07	3,05	3,05	3,15	11.400	34.840	4	-3,18	3,28	3,00	-12,61	70,00	13.223
Owens Illinois Perú Inv.	09/04	6,01	6,01	6,92	6,92	0,00	10.108	68.700	4	15,14	6,92	6,92	21,19	5,00	9.770
Univ. Textil Inv.	09/04	0,65	0,65	0,64	0,63	0,65	90.000	57.800	8	-1,54	0,68	0,64	-12,33	90,00	26.051
MINERAS DE INVERSIÓN							**363.031**	**12.052.889**	**421**						**7.269.533**
Gold Fields la Cima Inv.	09/04	41,00	41,00	38,30	38,00	38,30	311.379	11.686.680	380	-6,59	49,00	38,30	-14,91	100,00	284.684
Milpo Inv.	09/04	6,00	6,12	6,00	6,00	6,29	12.694	77.009	10	0,00	6,60	5,10	22,45	90,00	27.741
Minsur Inv.	09/04	9,15	9,15	9,05	9,00	9,05	13.596	123.454	13	-1,09	9,45	9,05	7,74	100,00	2.666.074
Morococha Inv.	09/04	2,00	1,95	1,97	1,86	1,94	13.850	27.038	4	-1,50	2,13	1,76	-24,23	100,00	67.974
Raura Inv.	09/04	7,18	7,18	7,05	7,00	7,05	10.673	75.783	13	-1,81	7,30	5,85	43,88	100,00	157.315
SPPC. S. Perú I-1	04/04	75,00	75,00	75,00	75,00	79,00	839	62.925	1	0,00	75,00	72,00	7,55	40,00	4.065.745
DIVERSAS DEL EXTERIOR (US$)							**1.215.427**	**5.004.887**	**399**						**10.716.876**
Credicorp	09/04	76,99	77,00	76,48	76,30	79,49	3.727	285.393	11	-0,66	79,55	71,51	1,97	100,00	7.218.360
Intergroup Financ. Serv.	09/04	19,50	19,50	19,60	0,00	19,70	47.500	930.750	2	0,51	19,80	19,00	12,00	100,00	1.655.949
Maple Energy Plc	09/04	2,39	2,30	2,63	2,63	2,79	1.156.873	2.934.294	373	10,04	2,63	1,88	16,37	100,00	197.989
Southern Copper	09/04	117,85	115,45	116,50	116,30	117,00	7.327	854.450	13	-1,15	117,85	100,80	10,98	100,00	1.644.578
ADR (US$)							**2.264**	**160.863**	**14**						**152.616B**
Buenaventura	09/04	70,40	69,40	69,25	69,00	70,00	2.041	140.950	11	-1,63	83,50	65,00	18,38	100,00	9.539B
Telefónica S.A.	09/04	89,70	89,40	89,21	89,10	89,40	223	19.913	3	-0,55	91,31	83,51	-8,23	100,00	143.077B
AGENTE PROMOTOR (US$)							**197**	**4.464**	**1**						**83.805B**
Bilbao Vizcaya Argentaria	09/04	22,93	22,66	22,66	21,33	23,45	197	4.464	1	-1,18	23,26	20,32	-4,59	45,00	83.805B
JUNIOR (US$)							**504.822**	**340.086**	**126**						**N,A**
Candente Resource Corp.	09/04	1,56	1,53	1,54	1,53	1,55	65.605	101.172	34	-1,28	1,79	1,47	-16,76	100,00	N,A
Minera IRL Ltd.	09/04	1,18	1,18	1,17	1,16	1,17	27.901	32.746	18	-0,85	1,27	1,08	67,14	100,00	N,A
Norsemont Mining	08/04	4,25	4,20	4,25	4,10	4,25	1.718	7.253	2	0,00	4,25	3,27	62,21	55,00	N,A
Panoro Minerals Ltd.	09/04	0,50	0,49	0,48	0,47	0,48	387.692	185.057	60	-4,00	0,59	0,48	-9,43	100,00	N,A
Vena Resources Inc.	09/04	0,65	0,64	0,63	0,63	0,65	21.906	13.858	12	-3,08	0,77	0,63	-26,74	100,00	N,A
PATRIMONIO EN FIDEICOMISO							**30.640**	**291.080**	**7**						**N,A**
Incatrack	09/04	9,65	9,50	9,50	9,25	9,50	30.640	291.080	7	-1,55	9,80	9,01	0,00	100,00	N,A

(*) Valores negociados por lotes tanto a nivel de precios como de cantidad de acciones, un lote = 10 acciones. En los indicadores: (1) variación de la acción respecto a su cotización anterior (2) Sus precios máximos y mínimos alcanzados en 20 negociaciones (3) El rendimiento del título en lo que va del año (4) Cuántas veces está siendo transado en el mercado (5) Muestra el valor bursátil de la empresa.

COMMODITIES DE METALES AL 10/4/08

MERCADOS	Unidad de medida	Precio año ant.	Precio mes ant.	Precio hoy	Var % Diaria	Futuros a 3 meses
Oro Londres	US$/Oz. Try.	675,60	969,10	925,17	-0,12	928,97
Oro H&H	US$/Oz. Try.	678,20	969,25	928,00	+1,20	931,80
Plata Londres	US$/Oz. Try.	13,78	19,50	17,90	-1,65	18,08
Plata H&H	US$/Oz. Try.	13,84	19,52	17,91	-1,70	18,09
Cobre Londres	US$/ Libra	3,58	3,80	3,99	-1,24	3,92
Cobre Nueva York	US$/ Libra	3,58	3,81	3,95	-1,99	3,92
Zinc Londres	US$/ TM	3.554,50	2.527,50	2.319,50	-0,92	2.349,50
Plomo Londres	US$/ TM	1.995,50	3.022,50	2.919,00	-1,10	2.930,00
Niquel Londres	US$/ TM	50.125,00	32.897,50	29.325,00	-0,14	29.525,00
Estaño Londres	US$/ TM	14.322,50	18.917,50	20.750,00	+0,88	20.750,00

BOLSAS MUNDIALES

LUGAR	Sigla	Índice	Var % Diaria
Nueva York	Dow-Jones	12.581,98	+0,44
	Nasdaq	2.351,70	+1,27
México	IPC	31.649,05	+0,74
Sao Paulo	IBOVESPA	63.527,11	+0,08
Buenos Aires	Merval	2.135,46	-0,67
Santiago	IGPA	13.647,71	-0,12
Londres	FTSE-100	5.965,10	-0,31
Francfort	Dax-Index	6.704,32	-0,25
Paris	Cac-40	4.859,42	-0,32
Tokio	NIKKEI DJ	12.945,30	-1,27
Hong Kong	Hang Seng	24.187,10	+0,84

COMMODITIES DE MATERIAS PRIMAS

AZÚCAR *Centavos US$/ libra*

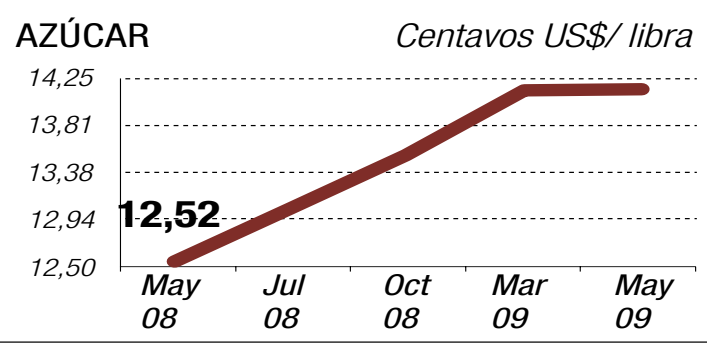

CACAO *US$/ tonelada*

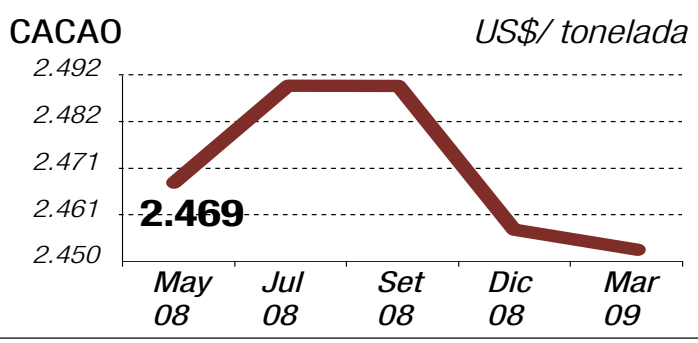

PETRÓLEO *US$/ barril*

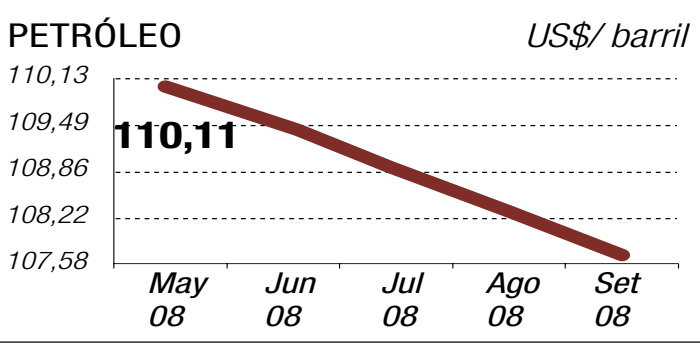

CAFÉ *Centavos US$/ libra*

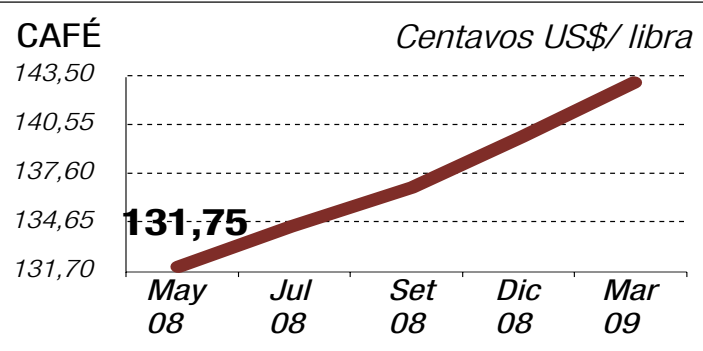

ALGODÓN *Centavos US$/ libra*

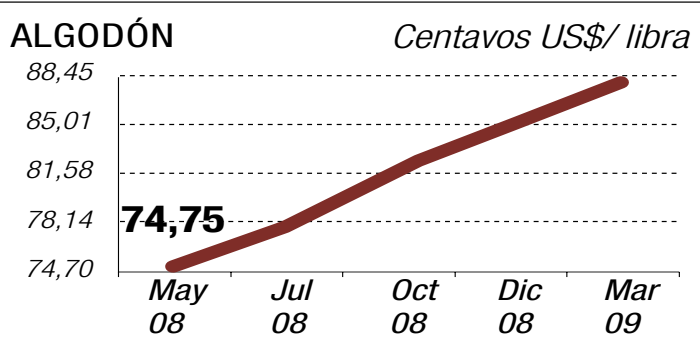

GAS NATURAL *US$/ mmBtu*

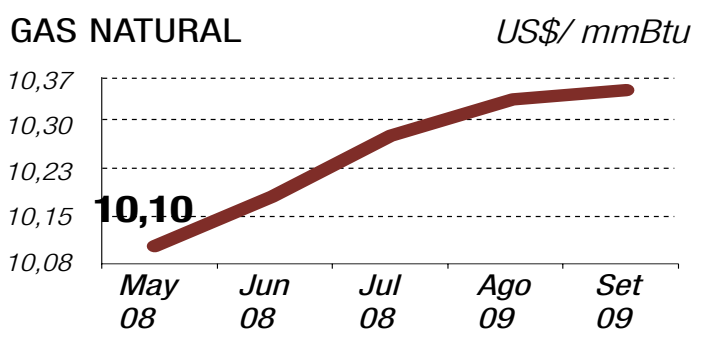

COMENTARIO DEL DÍA

Ventas de Gold Fields encabezaron la baja de las mineras

Las Bolsas de Nueva York cerraron en el terreno positivo impulsadas por el buen desempeño del sector tecnológico y por la percepción optimista sobre los resultados de empresas líderes. La gigante cadena minorista Wal-Mart elevó sus pronósticos de ganancias el primer trimestre. Las acciones del fabricante de microprocesadores Intel saltaron casi 4%, luego de que el Banco de América mejorara su percepción sobre el sector tecnológico. Además, el banco de inversión JPMorgan elevó el pronóstico de ganancias del fabricante de computadoras Apple.

Las bolsas latinoamericanas cerraron en tono dispar. La Bolsa Mexicana de Valores subió 0,74% impulsada por la buena perspectiva de que las empresas locales tengan resultados sólidos. La plaza brasileña subió un marginal 0,08%, en medio de la expectativa causada por el incremento de las tasas domésticas de interés. Por el contrario, la bolsa argentina perdió 0,67% arrastrada por las pérdidas de Gas Natural BAN y Celulosa Argentina. La Bolsa de Colombia retrocedió 1,63%, golpeada por la decisión de la Cámara de Representantes de Estados Unidos de posponer indefinidamente el debate de un tratado de libre comercio entre los dos países.

La bolsa peruana cerró con moderadas pérdidas debido a la mayor venta de papeles líderes de empresas mineras e industriales. El portafolio de acciones mineras descendió 1,58%, encabezado por la baja de las acciones comunes y de inversión de Gold Fields La Cima. Los títulos industriales cayeron 1,35% afectados por la depreciación de los sectores de consumo masivo y cementero. Las acciones bancarias perdieron 2,49%, lideradas por la baja del Scotiabank Perú (-3,75%). En el mercado de renta variable se registraron 1.848 operaciones que generaron una inversión de S/. 45,07 millones.

RESUMEN DE LAS COTIZACIONES DE ACCIONES

LAS MÁS NEGOCIADAS

Valores	Monto Neg. S/.0000	% Total de Negocios
La Cima Inv.	11.686,68	25,93%
Maple Energy Plc (US$)	2.934,29	17,50%
Milpo	5.845,42	12,97%
Intergroup Finan. Serv. (US$)	930,75	5,55%
Southern Copper (US$)	854,45	5,09%

LAS QUE MÁS SUBIERON ↑

Valores	Var. diaria %
Owens-Illinois Perú Inv	15,14%
Maple Energy Plc	10,04%
Financiero del Perú Pref.	2,17%
Owens-Illinois Perú	1,18%
E.A. Casa Grande	1,12%

LAS QUE MÁS BAJARON ↓

Valores	Var. diaria %
La Cima	-6,80%
La Cima Inv.	-6,59%
Electronorte	-4,92%
Austral Group	-4,08%
Panoro Minerals	-4,00%

ACCIONES QUE DARÁN PRÓXIMOS BENEFICIOS

TÍTULOS	S/. Efectivo	% Acciones	Fechas Corte	Entrega
Cementos Pacasmayo Com, Inv.	0,40014028		10/04	21/04
Electrica Piura	0,40826385		10/04	30/04
Ferreyros	0,13200000		10/04	30/04
Gloria	0,23318200		10/04	25/04

Indeco acordó un aumento de su capital social –S/.243'000.000 en acciones comunes y S/.15'594.916 en los títulos de inversión– con la finalidad de fortalecer su situación financiera. Igualmente, inició una suscripción preferente de acciones de inversión a un precio de S/.1,00 y que se mantendrá hasta el 3 de junio.

REPORTE DE FONDOS MUTUOS

TIPO DE FONDO	Moneda	V.C. Cierre al 09/04	Índice Dic=100
RENTA VARIABLE			
ING Renta Acciones	S/.	13,8056	100,47
BCP Acciones	US$.	160,0942	111,79
RENTA MIXTA			
Interfondo Mixto $	US$.	71,9307	109,05
Promoinvest-FS	US$.	8,8135	113,66
BCP Moderado	US$.	49,3959	106,34
Interfondo RM Moderada	S/.	100,3923	101,55
BCP Dinamico	US$.	126,1392	109,55
Interfondo RM Agresiva	S/.	125,1272	97,98
ING Renta Balaceada	S/.	9,7679	101,06
Interfondo RM Balanceada	S/.	97,8383	102,27
BBVA Largo Plazo-FMIV	S/.	207,5184	99,78
BBVA Equilibrado	S/.	107,7389	97,63
BBVA Agresivo	S/.	108,4382	99,30
Scotia Fondo Mixto Balanceado	US$.	11,2801	110,66
RENTA SOLES			
BBVA Soles-FMIV	S/.	209,4634	101,23
BCP Conservador Soles	S/.	105,5126	101,33
Interfondo Soles	S/.	128,6036	101,25
ING Renta Soles-FMIV	S/.	111,5384	101,24
BBVA Conservador	S/.	105,1784	100,46
Scotia Renta Premium Soles	S/.	10,4519	101,34
RENTA DÓLARES			
Scotia Fondo Premium $	US$.	19,0078	101,86
Interfondo-RF	US$.	83,4405	102,40
Interfondo-Plus	US$.	64,0071	102,35
ING Renta Fund-FMIV	US$.	118,6435	101,98
BCP Conservador Dólares	US$.	179,4987	101,91
BBVA Dólares-FMIV	US$.	158,2865	101,85
BBVA VIP	US$.	125,5181	101,80
CORTO PLAZO SOLES			
BCP CP Soles	S/.	192,7878	101,35
Scotia Fondo Cash S/.	S/.	13,7452	101,31
BBVA Tesoreria Soles FMIV	S/.	111,5394	101,24
CORTO PLAZO DÓLARES			
BCP CP Dólares	US$.	149,1790	101,78
Scotia Fondo Cash $	US$.	13,4141	101,77
BBVA Dólares Monetario	US$.	137,0321	102,06
BBVA Corporativo Dólares FMIV	US$.	108,5557	101,85
Interfondo Cash-FMIV	US$.	63,6319	102,49
RENTA INTERNACIONAL			
Interfondo Global	US$.	136,7687	99,92
BCP Internacional	US$.	126,6131	100,21

PRINCIPALES TIPOS DE CAMBIO

UNIDAD MONETARIA	Moneda local por US$ Compra	Venta	Soles por monedas
Libra esterlina	0,5072	0,5073	5,293
Yen japonés	101,74	101,77	0,026
Euro	0,6351	0,6353	4,226
Franco suizo	1,0068	1,0072	2,666
Dólar canadiense	1,0198	1,0202	2,632
Peso argentino	3,195	3,198	0,840
Real brasileño	1,687	1,689	1,590
Peso méxicano	10,529	10,541	0,255
Peso chileno	433,80	434,30	0,006
Peso boliviano	7,38	7,48	0,359

FONDO PRIVADO DE PENSIONES

SOCIEDAD ADMINISTRADORA	Valor cuota al 08/04 por tipo de fondos Fondos I	Fondos II	Fondos III
Horizonte	12,74	90,85	24,93
Integra	13,24	96,35	26,66
Profuturo	12,89	89,78	23,29
Prima	13,17	17,76	26,38

Fondo I= Preservación de capital, Fondo II= mixto, Fondo III= Apreciación de capital

BONOS PERUANOS EN N.Y.

TÍTULO	Compra Valor. N.	%Var. Pts.	Venta Valor. N.	%Var. Pts.
Perú Global-37	105,250	-0,375	105,500	-4,125
Perú Global-33	133,000	0,000	133,750	0,000
Perú Global-25	115,813	+0,563	116,500	0,000
Perú Global-16	121,125	+0,500	121,375	-0,125
Perú Global-15	127,375	-0,125	128,250	-0,250
Perú Global-12	116,625	+0,312	117,125	+0,125

FORWARD EN US$

PLAZO	Compra	Venta
Spot	2,7120	2,7150
Un mes	2,7008	2,7114
Tres meses	2,6950	2,7119
Seis meses	2,6865	2,7102
Doce meses	2,6739	2,7196

INTERÉS EN LONDRES

PLAZO	Pasiva	Activa
Un mes	2,80	2,86
Tres meses	2,81	2,87
Seis meses	2,79	2,85
Doce meses	2,82	2,88

ADRS PERUANOS EN N.Y.

TÍTULO	Cierre (US$)	Var. %	Vol. (Acc)
Buenaventura	69,400	-0,86	148.800
Credicorp	76,370	-0,68	36.900
Southern Copper	117,010	-0,48	361.000

TASAS DE INTERÉS PROMEDIO DEL SISTEMA BANCARIO AL 10/4/08

COSTO CRÉDITO A 90 DÍAS

Bancos	Tasa %
MONEDA NACIONAL	
Santander Perú	6,54
Crédito del Perú	6,75
HSBC Bank Perú	7,77
Interbank	7,82
Citibank	8,51
MONEDA EXTRANJERA	
Crédito del Perú	7,80
HSBC Bank Perú	8,43
Santander Perú	8,93
Interamericano de Finanzas	9,04
Citibank	9,14

Una de las modalidades de financiamiento de gran utilidad para la provisión de capital de trabajo la constituyen los descuentos y préstamos entre 31 y 90 días. Estos muchas veces traen consigo algunos costos adicionales como tasas compensatorias, seguros, portes u otras comisiones asociadas al desembolso. En esta ocasión, once bancos ofrecieron información sobre estas colocaciones, tanto en moneda nacional como en moneda extranjera. Se observa un costo promedio para los soles que va desde 6,54% (Santander Perú) hasta 27,22% (Mibanco) y en dólares está entre 7,80% (Crédito del Perú) y 19,30% (Mibanco).

PAGO DEPÓSITOS A 180 DÍAS

Bancos	Tasa %
MONEDA NACIONAL	
Azteca Perú	8,50
Ripley	7,41
Financiero	6,78
Del Trabajo	5,91
De Comercio	5,66
MONEDA EXTRANJERA	
Mibanco	5,43
Citibank	5,10
Financiero	4,90
Interamericano de Finanzas	4,89
Falabella Perú	4,59